

# **BOHDAN PUBLISHING HOUSE**

(founded 1996)

The publishing house was established in Ternopil (Ukraine). Bohdan produces about 360 books a year. Major activities: publication of Ukrainian and translated fiction literature for children and teenagers, art books, toy books, popular scientific literature, educational and teaching manuals for primary, middle and high schools, dictionaries, reference books and encyclopedias; creation e-books.

Authors: Mykola Vingranovskyi, Yuriy Illenko, Valeriy Shevchuk, Volodymyr Rutkivskyi, Andrii Kurkov, Volodymyr Lys, Lesia Romanchuk, Volodymyr Bilinskyi, Maria Chumarna, Oleksandr Vilchynskyi.

Address: 34a Stepan Bandera Ave, Ternopil, Ukraine, 46002 office@bohdan-books.com bohdan-books.com bohdan-digital.com

For more information, please contact:

Tetiana Budna
Rights and Contracts Manager
tanyabudna@gmail.com



Interesting colourful books for preschoolers will help children to learn numbers, to count and to solve maths problems.

# We Learn Numbers. Mathematics Nº1

author: Liubov Romanenko

16p, Paperback, 170x240mm 966-692-209-6








Котик мав чотири шишки. Дві – залишив він для мишки. Треба нам порахувати, скільки шишок в кошеняти.



# We Learn to Count. Mathematics Nº2

author: Liubov Romanenko

16p, Paperback, 170x240mm 966-692-210-X




# We Get Ready to Solve Maths Problems.

# Mathematics Nº3

author: Liubov Romanenko

16p, Paperback, 170x240mm 966-692-211-8





Logics with reusable stickers

author: Marko Bedenko

16p, Paperback, 205x290mm 978-966-10-3428-9

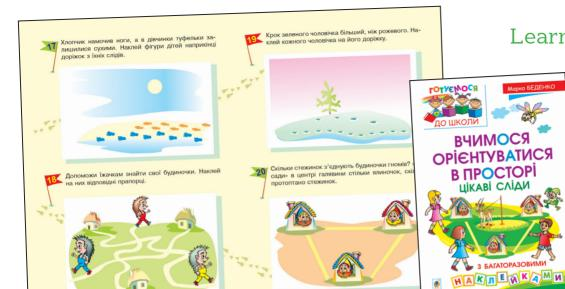
Shape and Size with reusable stickers

author: Marko Bedenko

16p, Paperback, 205x290mm 978-966-10-3429-6

Books with reusable stickers will help preschoolers to develop attention, creative imagination, logical thinking and observation.





Learn to Navigate Space.
Interesting Traces
with reusable stickers

author: Marko Bedenko


16p, Paperback, 205x290mm 978-966-10-2486-0

# Learn to Navigate Space. Interesting Tracks

with reusable stickers

author: Marko Bedenko

16p, Paperback, 205x290mm 978-966-10-2487-7





Prepare to Solve Maths Problems.

Tasks with Tracing Paper

with reusable stickers

author: Marko Bedenko


12p, Paperback, 205x290mm 978-966-10-2484-6

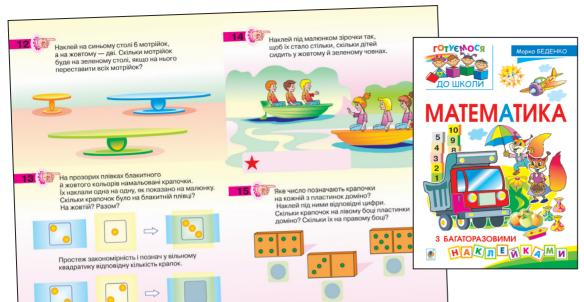
Learn to Navigate Space. Tasks with Tracing Paper

with reusable stickers

author: Marko Bedenko

12p, Paperback, 205x290mm 978-966-10-2485-3





# Mathematics

with reusable stickers

author: Marko Bedenko

16p, Paperback, 205x290mm 978-966-10-3430-2

# Clock and Time

with reusable stickers

author: Marko Bedenko

16p, Paperback, 205x290mm 978-966-10-3431-9





# Mathematics. We Learn to Count to Ten

author: Marko Bedenko

48p, Paperback, 205x290mm 978-966-10-4473-8

# Funny Mathematics for Preschoolers

author: Marko Bedenko

48p, Paperback, 205x260mm 978-966-10-3223-0

Fach child learns to write beautifully. But not all like to do this. This edition contains interesting and funny tasks in which children have to write little, but neat.

Напиши.

2. Проведи лінію так, щоб вона не виходила за межі сірої лінії. Рухайся спочатку за синьою стрілочкою, а потім — за червоною.



1. Напиши цифру 4

2. Чоловічок іде до прапорця. Домалюй його доріжку із кружечків.





4. Намалюй між кожною парою кубиків пташку, дзьоб якої показує на меншу кількість крапочок.



5. Намалюй стільки цукерок, скільки завдань ти вже виконав на цьому уроці.

6. Тут житиме найкрасивіша чет вірка із завдання №1.



### Mathematics: 2+


author: Tetiana Budna

16p, Paperback, 205x290mm 978-966-10-4607-7

### Mathematics: 3+

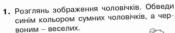
author: Tetiana Budna

16p, Paperback, 205x290mm 978-966-10-4849-1





The "Smart Preschooler" series is a set of beautifully illustrated manuals that will help caring adults to implement an effective system of educational activities with preschoolers. This guide offers exciting educational and cognitive tasks that will promote the development of elementary mathematical ideas, attention, memory, logical thinking and fine motor skills.





2. Що більше слоненя, то більшу гирю воно піднімає. Який слоник взяв свою гирю?



3. Що із зображеного на малюнку найважче а що — найлегше?





4. Обведи зеленим кол ловічка, який уже п а жовтим — того, я



Зафарбуй дах буди синім кольором, пі тим, а під номером



6. Намалюй на вант зображені зліва, п Зауваж, ці вантаж довності, що і зоб



Practical Logic: 5+

author: Marko Bedenko


64p, Paperback, 170x240mm 978-966-10-3810-2

# Practical Logic: 6+

author: Marko Bedenko

160p, Paperback, 170x240mm 978-966-10-3815-7

These editions offer interesting tasks for developing logical thinking and will be an effective preparation for school.



1. Домалюй галочки до кінця рядка і ще в одному рядку внизу.

 $\mathsf{V}^{\mathsf{I}} \mathsf{V}^{\mathsf{I}} \mathsf{V}^{\mathsf{I}} \mathsf{V}^{\mathsf{I}}$ Заштрихуй другий кораблик червоним ко-

ьором, а третій обведи по лінії синім.



Що більший дзвін, то далі його чути. Познач дзвін, який чути найдальше







Грибник на кожному наступному пеньку знаходив щоразу більше грибів. Який із зображених пеньків він знайшов найпершим, а який — останнім?







5. Намалюй на дві галочки більше, ніж тут зображено цукерок









6. На скільки клітинок уперед і вбік треба зміститися курчатку, щоб опинитися на клітинці, де розташована фішка?



7. Мишеня на перших двох побаченнях дарувало мишці по квіточці, а на наступних трьох зустрічах — цукерку. Скільки подарунків зробило мишеня подрузі?









# Logics: 2+


author: Marko Bedenko

48p, Paperback, 205x290mm 978-966-10-3834-8

# Logics : 3+

author: Marko Bedenko

48p, Paperback, 205x290mm 978-966-10-3879-9



Білочка розвісила на нитці сушити гриби. Познач гриб, який висить посередині.



2 Художник розфарбовував мундири солдатиків у червоний і синій кольори. Підкресли зображення тих солдатиків, котрих він розфарбував празильно.



Серед зображених машин є дві, які рухаються задом наперед. Постав мітку відповідного кольору в квадратику під кожним таким авто.



Зайцю треба наздогнати черепаху. Він повинен рухатися швидше чи повільніше?



Познач кольоровими кружечками мости: червоним — той, на якому равлики повзуть назустріч один одному, синім — той, на якому один равлик повзе вслід за іншим, зеленим — той, на якому равлики віддаляються один від одного.






# Logics: 4+

author: Marko Bedenko

48p, Paperback, 205x290mm 978-966-10-3832-4



ли зчепити дві шестерні, то одна буде крутитив один бік, а друга — у протилежний. Поглянь малюнок і домалюй стрілочки в тому напрямв якому будуть крутитися шестерні.



здай чоловічкам прапорці, зображені спратак, щоб червоний чоловічок ніс квадратний



дкресли пари равликів, які рухаються у проти лежні сторони.



 Розмалюй пташок так, щоб жовті і зелені попарно чергувалися між собою.



(5) Квадрат зліва намалювали так, що всі сонечка виявилися всередині нього, а всі квіточки — за його межами. Намалюй так само квадратик зліва.





6 Скільки зображено нуликів? Скільки нуликів залишиться, якщо один з них перетворити на подвійний значок?









7 Обведи тих пташок, які не сидять на землі і не сидять на дереві.



author: Marko Bedenko 48p, Paperback, 205x290mm

978-966-10-3830-0

Logics: 5+









### Logics: 6+


author: Marko Bedenko

48p, Paperback, 205x290mm 978-966-10-3831-7

# Summer School : We Go to the 2nd Grade

48p, Paperback, 205x290mm 978-966-10-5964-0

This edition presents tasks for repetition of the information learned in the 1st form. The material is selected so that the repetition process is not boring, but informative and interesting. Doing tasks, many of which are developmental and creative, the child not only remembers what he/she has learned, but also significantly expands his/her outlook.



_			
	10 18 1/10	O Water	
	47 0 1		و ال
	K	APTKA №3	
Kal	г. Обчисли.	8	7500
9	100 - 8 - 6 - 17	7	9
0 2	(54 - 45) - 6 - 5	6 · (24 – 20) =	
0	36 =	2 0 + 14 =	
_0	2. Впиши пропущен	12 - 6 · 2 = [	] 2
2019		0.8 + 52 = 10	3/
3	54 - 24 : = 50	0 + 52 = 10 0 + 6 - 18 = 36	00
	3. Розв'яжи задачу. На склад въ		701
25	на 19 ц більше	и 5 ц моркви, картопл іїж моркви, а буряків ніж картоплі	. 18
	у 4 рази менше.	ніж моркви, а буряків	- 100
108T	центнерів буряків г	іїж моркви, картопл ніж картоплі. Скіль Привезли на склад?	ки 🏸
1000		та склад?	13
36			Lilling
			TOG
35			10
4. H	Corne		1
4. Котру годину показує кожен годинник?			
791	(1) (1) (1) (1) (1) (1) (1) (1) (1) (1)	-ханик?	The man
2	84654)	6"2"	2 3
<b>3</b>		876543	
			0 2
57			
	950	177	0
0.0	(5)	VA BOOK	12四岁
lo ·	192	1 1 2 1 2 1 2 1 2 1 2 1 2 1 2 1 2 1 2 1	
			55

The notebooks of this series contain cards with exercises and tasks, that can be solved in 10 minutes; as well as the final control of knowledge "Test yourself" and answers for self-control.




9 notebooks

author: Natalia Budna

16p, Paperback, 145x200mm 2005000010620



ків А і В?



KAPTKA №9

### Mathematics: 3rd form

10 notebooks

author: Natalia Budna

16p, Paperback, 145x200mm 2005000010644





### Mathematics: 4th form

14 notebooks

author: Natalia Budna

16p, Paperback, 145x200mm 2005000010668



чі сова літає

author: Valentyna Rozhniv

### Forest Animals

978-966-10-4708-1 20p, Hardcover, 120x130mm

### In the Yard

978-966-10-5117-0 20p, Hardcover, 120x130mm

### In the Forest near the River

978-966-10-5014-2 20p, Hardcover, 120x130mm

#### What I Can Do

978-966-10-4968-9 20p, Hardcover, 120x130mm

### What I Hear

978-966-10-4969-6 20p, Hardcover, 120x130mm

### I'm at Home

978-966-10-4970-2 20p, Hardcover, 120x130mm

This series is designed for babies who are just beginning to explore the world around them and to speak their first words. Thanks to funny pictures and rhymes caring parents will be able to easily familiarize their kids with the world around in the form of a game, to develop fine motor skills, auditory perception and visual attention.



грилами вона маха

myx-myx-mux

Agysyky - in Ukraine we call so little babies that learn to pronounce their first sounds.